

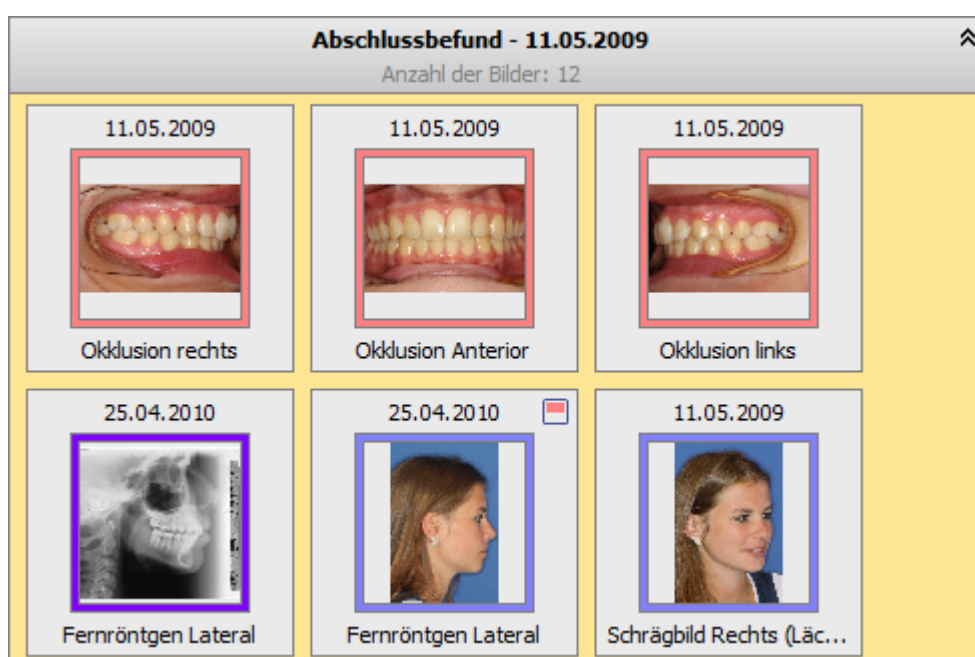
## Fenster Kommentare und Attribute: Befund

Mit Icon-Taste [Attribute/Kommentare](#) oder über den Thumbnail-Kontextmenü-Eintrag [Bildattribute] kann das Eigenschaftsfenster [Kommentare und Attribute: Befund](#) geöffnet werden. Das Fenster erscheint auch beim Speichern eines Befundes mit Taste [Als Befund speichern].

The dialog box 'Kommentare und Attribute: Befund' has a title bar with a close button. It contains three main sections: 'Rahmenfarbe' with a checked checkbox and an orange color bar; 'Aufnahmedatum' with a date field showing '25.04.2010' and a 'Heute' dropdown; 'Attribute' with a text field containing 'Treated;Clone' and a dropdown menu; and 'Kommentar' with a large empty text area. At the bottom are 'OK' and 'Abbrechen' buttons.

### Rahmenfarbe

Die eingestellte Farbe bestimmt die innere Rahmenfarbe der Miniaturbilder (Thumbnails).











## Aufnahmedatum




Das Bildaufnahmedatum wird initial vom importierten Bilddatensatz übernommen und kann bei Bedarf hier angepasst werden.

## Bildattribute

Die Zuordnung vordefinierter Attribute erfolgt im Pulldown der Attributzeile [▼].

Available		Assigned	
 		     	
3D Object	3D Object	Treated	Treated
Aligner	Aligner	Adjust3D	Adjust3D
Bosboom	Bosboom	Segment	Segment
CAStep_0	CAStep_0	Completed	Completed
CAStepCMan2	CAStepCMan2	AutoTraced	AutoTraced
CAStepCMax3	CAStepCMax3	VTO 3D	VTO 3D
Ceph2D	Ceph2D		
Clone	Clone		
Combine	Combine		
Compare	Compare		
Edit	Edit		
FA-Bonding	FA-Bonding		

Die Bildattributliste kann im Dialogfenster mit Taste [...] editiert werden.

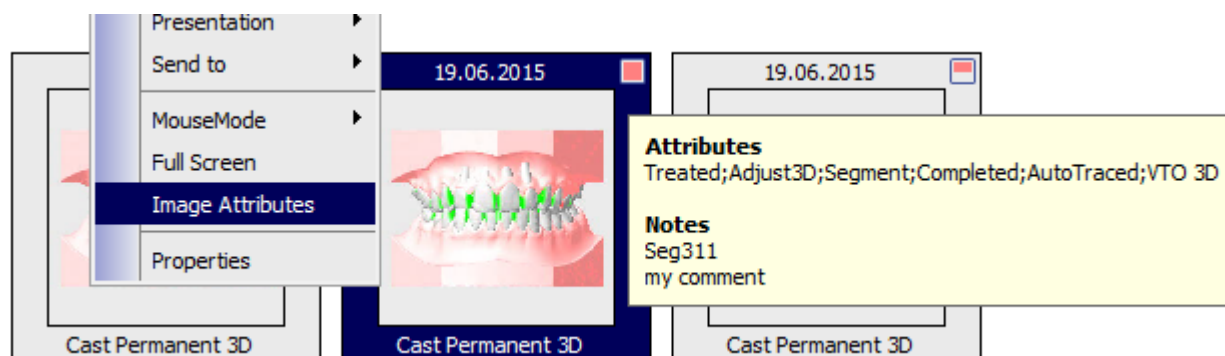
  	
Abbreviation	Description
3D Object	3D Object
Adjust3D	Adjust3D
Aligner	Aligner
AutoTraced	AutoTraced
Bosboom	Bosboom
CAStep_0	CAStep_0
CAStepCMan2	CAStepCMan2
CAStepCMax3	CAStepCMax3
Ceph2D	Ceph2D
Clone	Clone
Combine	Combine

## Bildkommentare

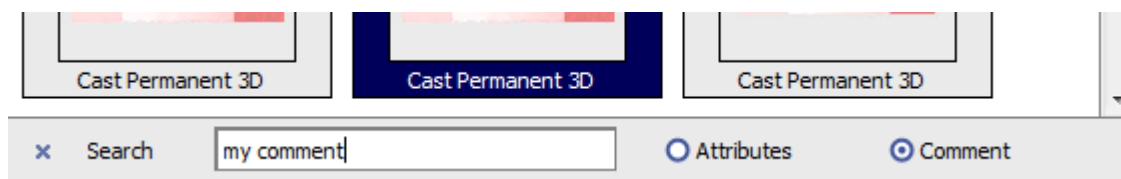
Zusätzlich zu vordefinierten Attributen können jedem Bildbefund Freitextkommentare variabler Länge zugeordnet werden.

## Anzeige und Suche

Auf das Vorhandensein von Attributen und/oder Kommentaren wird mit einem Marker oben rechts im Befund-Thumbnail hingewiesen. Bei Mouseover über ein Befund-Thumbnail werden die zugewiesenen Attribute und/oder Kommentare im Hint angezeigt.



Attribute und Kommentare können in einer Volltextsuche identifiziert werden, indem die zutreffenden Befundthumbnails blau hinterlegt werden. Die Suchzeile wird mit [STRG] + F geöffnet. Zusätzlich besteht im Teilprogramm **OnyxStat** die Möglichkeit der patientenübergreifenden Filterung nach Bildattributen für Zwecke der statistischen Auswertung.



From:  
<http://www.onyxwiki.net/> - [OnyxCeph<sup>3</sup>™ Wiki]

Permanent link:  
[http://www.onyxwiki.net/doku.php?id=wdw\\_imageattributes](http://www.onyxwiki.net/doku.php?id=wdw_imageattributes)

Last update: **2016/03/24 19:43**

