






Menü-Tasten [Mausfunktionen]

| Auswahl | Mausfunktion (Linke Taste gedrückt) | Sensitiver Bereich 3D-View | Alternative |
|---|---|------------------------------|-----------------|
|  | Abhängig von Mausposition im 3D-View (Kombinationsmode) | ↓ | ↓ |
|  | Position: Objekt in der Bildebene verschieben | gelber Fenstermittelpunkt | Mausrad drücken |
|  | Ausrichtung: Objekt kippen | innerhalb Fenster-Innenkeis | - |
|  | Rotation: Objekt in der Bildebene um Mittelpunkt drehen | außerhalb Fenster-Innenkreis | - |
|  | Zoom: Objekt vergrößern/verkleinern | Fensterrand links/rechts | Mausrad drehen |

In jedem **3D-View** kann die Ansicht eines 3D-Objektes im voreingestellten Standardmode (Kombinationsmode) mit der PC-Maus bzgl. *Position*, *Ausrichtung*, *Rotation* und *Zoom* eingestellt werden. Hierfür sind verschiedene Bereiche der Bildebene mit unterschiedlichen Maus-Aktionen verknüpft. Alternativ kann die Funktion über das Iconmenü auf eine der 4 Einzelaktionen eingeschränkt werden.

Alternativ oder zusätzlich kann für die Manipulation der 3D-Szene im View-Fenster eine 3D-Maus **SpaceNavigator** von 3D Connexion verwendet werden.

From:

<http://onyxwiki.net/> - [OnyxCeph³™ Wiki]

Permanent link:

http://onyxwiki.net/doku.php?id=ic_002

Last update: **2015/10/27 09:03**

