



Modul Bearbeiten 3D



Programmversion	BASIC	2D PRO	3D PRO	LAB	OMS
Verfügbarkeit					

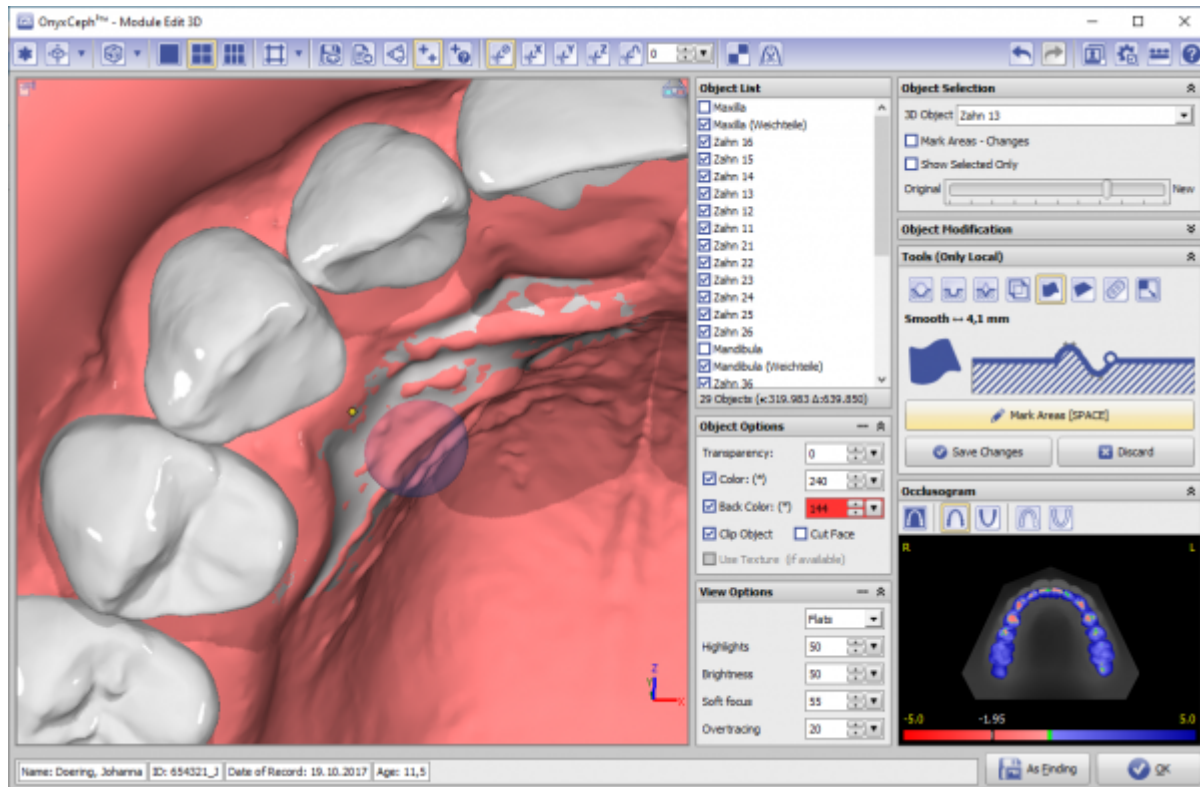
-  nicht
enthalten
-  immer
enthalten
-  optional
enthalten

Modul Bearbeiten 3D dient der Bearbeitung / Manipulation von 3D-Datensätzen durch Anwendung von unterschiedlichen Bearbeitungsalgorithmen. Das Ergebnis der Bearbeitung muss für eine weitere Verwendung als Befundkopie abgespeichert werden.

Erste Schritte

1. Bearbeitungsobjekt auswählen
2. Werkzeug auswählen
3. Bearbeitung aktivieren
4. Änderungen als Befund speichern

Moduloberfläche



Verweise



<https://www.youtube.com/watch?v=mVBO8nbUjeE>

From:

<http://onyxwiki.net/> - [OnyxCeph³™ Wiki]

Permanent link:

http://onyxwiki.net/doku.php?id=edit_3d&rev=1644393376

Last update: **2022/02/09 08:56**

